



Parque Agro Tecnológico Xonotli, SA de CV

Índice

Contenido	Página
Introducción	1
Información Contable	
Estado de Actividades	1
Estado de Situación Financiera	2
Estado de Cambios en la Situación Financiera	3
Estado Analítico del Activo	4
Estado Analítico de la Deuda y Otros Pasivos	5
Estado de Variación en la Hacienda Pública	6
Estado de Flujo de Efectivo	7
Informe de pasivos contingentes	8
Notas a los Estados Financieros	
Notas de Desglose	*
Notas al Estado de Situación Financiera	*
Notas al Estado de actividades	*
Notas al Estado de Variación en la Hacienda Pública	*
Notas al Estado de Flujo de Efectivo	*
Conciliación Contable-Presupuestaria	*
Notas de Memoria (Cuentas de Orden)	*
Notas de Gestión Administrativa	*
Información Presupuestaria	
Estado Analítico de los Ingresos	1
Estado Analítico del Ejercicio del Presupuesto de Egresos:	
Por Clasificación Administrativa	*
Por Clasificación por Objeto del Gasto	*
Por Clasificación Económica (Tipo de Gasto)	*
Por Clasificación Funcional	*
Endeudamiento Neto	*
Intereses de la Deuda	*
Indicadores de Postura Fiscal	*
Información Programática	
Gasto por Categoría Programática	1
Programas y Proyectos de Inversión	*
Indicadores de Resultados	*
Anexos	
Relación de Cuentas Bancarias Productivas Específicas	1
Relación de Esquemas Bursátiles y de Coberturas Financieras	2
Relación de Bienes Muebles (Electrónico)	
Relación de Bienes Inmuebles (Electrónico)	



Introducción

CUENTA PÚBLICA
GUANAJUATO 2016



Información Financiera

CUENTA PÚBLICA
GUANAJUATO 2016



Información Contable

CUENTA PÚBLICA
GUANAJUATO 2016

ESTADO DE ACTIVIDADES
Del 01 de Enero al 31 de Marzo del 2016 y 2015
(Pesos)

Ente Público: PARQUE AGRO TECNOLÓGICO XONOTLI, SA DE CV

Concepto	2016	2015	Concepto	2016	2015
INGRESOS Y OTROS BENEFICIOS			GASTOS Y OTRAS PÉRDIDAS		
Ingresos de la Gestión	275	0	Gastos de Funcionamiento	2,834,004	2,510,764
Impuestos	0	0	Servicios Personales	1,465,092	1,180,072
Cuotas y Aportaciones de Seguridad Social	0	0	Materiales y Suministros	119,909	109,638
Contribuciones de Mejoras	0	0	Servicios Generales	1,249,003	1,221,054
Derechos	0	0	Transferencia, Asignaciones, Subsidios y Otras Ayudas	0	0
Productos de Tipo Corriente	0	0	Transferencias Internas y Asignaciones al Sector Público	0	0
Aprovechamientos de Tipo Corriente	0	0	Transferencias al Resto del Sector Público	0	0
Ingresos por Venta de Bienes y Servicios	275	0	Subsidios y Subvenciones	0	0
Ingresos no Comprendidos en las Fracciones de la Ley de	0	0			
Ingresos Causados en Ejercicios Fiscales Anteriores					
Pendientes de Liquidación o Pago					
Participaciones, Aportaciones, Transferencias, Asignaciones, Subsidios y Otras Ayudas	3,053,366	3,288,463	Ayudas Sociales	0	0
Participaciones y Aportaciones	0	0	Pensiones y Jubilaciones	0	0
Transferencia, Asignaciones, Subsidios y Otras ayudas	3,053,366	3,288,463	Transferencias a Fideicomisos, Mandatos y Contratos Análogos	0	0
Otros Ingresos y Beneficios	0	0	Transferencias a la Seguridad Social	0	0
Ingresos Financieros	0	0	Donativos	0	0
Incremento por Variación de Inventarios	0	0	Transferencias al Exterior	0	0
Disminución del Exceso de Estimaciones por Pérdida o Deterioro u Obsolescencia	0	0	Participaciones y Aportaciones	0	0
Disminución del Exceso de Provisiones	0	0	Participaciones	0	0
Otros Ingresos y Beneficios Varios	0	0	Aportaciones	0	0
Total de Ingresos y Otros Beneficios	3,053,641	3,288,463	Convenios	0	0
			Intereses, Comisiones y Otros Gastos de la Deuda Pública	0	0
			Intereses de la Deuda Pública	0	0
			Comisiones de la Deuda Pública	0	0
			Gastos de la Deuda Pública	0	0
			Costo por Coberturas	0	0
			Apoyos Financieros	0	0
			Otros Gastos y Pérdidas Extraordinarias	0	0
			Estimaciones, Depreciaciones, Deterioros, Obsolescencia y Amortizaciones	0	0
			Provisiones	0	0
			Disminución de Inventarios	0	0
			Aumento por Insuficiencia de Estimaciones por Pérdida o Deterioro y Obsolescencia	0	0
			Aumento por Insuficiencia de Provisiones	0	0
			Otros Gastos	0	0
			Inversión Pública	0	0
			Inversión Pública no Capitalizable	0	0
			Total de Gastos y Otras Pérdidas	2,834,004	2,510,764
			Resultados del Ejercicio (Ahorro/Desahorro)	219,637	777,699

Bajo protesta de decir verdad declaramos que los Estados Financieros y sus Notas son razonablemente correctos y responsabilidad del emisor


Héctor Manuel León Gallegos
Director General


Martín Soto Rodríguez
Coordinador Administrativo

ESTADO DE SITUACIÓN FINANCIERA
Al 31 de marzo del 2016 y 2015
(Pesos)

Ente Público: PARQUE AGRO TECNOLÓGICO XONOTLI, SA DE CV

CONCEPTO	Año		CONCEPTO	Año	
	2016	2015		2016	2015
ACTIVO			PASIVO		
Activo Circulante			Pasivo Circulante		
Efectivo y Equivalentes	13,894,255	13,822,869	Cuentas por Pagar a Corto Plazo	5,119,379	1,773,458
Derechos a Recibir Efectivo o Equivalentes	8,540,567	929,195	Documentos por Pagar a Corto Plazo	0	0
Derechos a Recibir Bienes o Servicios	0	23	Porción a Corto Plazo de la Deuda Pública a Largo Plazo	0	0
Inventarios	4,335,488	0	Títulos y Valores a Corto Plazo	0	0
Almacenes	0	0	Pasivos Diferidos a Corto Plazo	0	0
Estimación por Pérdida o Deterioro de Activos Circulantes	0	0	Fondos y Bienes de Terceros en Garantía y/o Administración a Corto Plazo	0	0
Otros Activos Circulantes	2,701,346	1,304,323	Provisiones a Corto Plazo	0	0
Total de Activos Circulantes	29,471,656	16,056,410	Otros Pasivos a Corto Plazo	384,427	635,078
Activo No Circulante			Total de Pasivos Circulantes	5,503,806	2,408,536
Inversiones Financieras a Largo Plazo	0	0	Pasivo No Circulante		
Derechos a Recibir Efectivo o Equivalentes a Largo Plazo	0	0	Cuentas por Pagar a Largo Plazo	0	0
Bienes Inmuebles, Infraestructura y Construcciones en Proceso	29,609,383	19,950,053	Documentos por Pagar a Largo Plazo	10,000,000	10,000,000
Bienes Muebles	7,670,113	1,691,055	Deuda Pública a Largo Plazo	0	0
Activos Intangibles	12,879,948	13,070,148	Pasivos Diferidos a Largo Plazo	4,312,500	0
Depreciación, Deterioro y Amortización Acumulada de Bienes	0	0	Fondos y Bienes de Terceros en Garantía y/o en Administración a Largo Plazo	0	0
Activos Diferidos	2,497,623	3,938,618	Provisiones a Largo Plazo	0	0
Estimación por Pérdida o Deterioro de Activos no Circulantes	0	0	Total de Pasivos No Circulantes	14,312,500	10,000,000
Otros Activos no Circulantes	0	0	Total del Pasivo	19,816,306	12,408,536
Total de Activos No Circulantes	52,657,067	38,649,874	HACIENDA PÚBLICA/ PATRIMONIO		
Total del Activo	82,128,723	54,706,284	Hacienda Pública/Patrimonio Contribuido	38,941,188	27,118,259
			Aportaciones	38,941,188	27,118,259
			Donaciones de Capital	0	0
			Actualización de la Hacienda Pública / Patrimonio	0	0
			Hacienda Pública/Patrimonio Generado	23,371,229	15,179,489
			Resultados del Ejercicio (Ahorro / Desahorro)		
			Resultados de Ejercicios Anteriores	219,637	777,699
			Revalúos	23,151,592	14,401,790
			Reservas	0	0
			Rectificaciones de Resultados de Ejercicios Anteriores	0	0
				0	0
			Exceso o Insuficiencia en la Actualización de la Hacienda Pública/Patrimonio	0	0
			Resultado por Posición Monetaria	0	0
			Resultado por Tenencia de Activos no Monetarios	0	0
				0	0
			Total Hacienda Pública/ Patrimonio	62,312,417	42,297,748
			Total del Pasivo y Hacienda Pública / Patrimonio	82,128,723	54,706,284

Bajo protesta de decir verdad declaramos que los Estados Financieros y sus Notas son razonablemente correctos y responsabilidad del emisor

PO 
Héctor Manuel León Gallegos
Director General


Martín Soto Rodríguez
Coordinador Administrativo


ESTADO DE CAMBIOS EN LA SITUACIÓN FINANCIERA
Al 31 de Marzo del 2016
(Pesos)

Ente Público: PARQUE AGRO TECNOLÓGICO XONOTLI, SA DE CV

Concepto	Origen	Aplicación	Concepto	Origen	Aplicación
ACTIVO	1,631,218	29,053,657	PASIVO	7,658,421	250,651
Activo Circulante	23	13,415,269	Pasivo Circulante	3,345,921	250,651
Efectivo y Equivalentes	0	71,386	Cuentas por Pagar a Corto Plazo	3,345,921	0
Derechos a Recibir Efectivo o Equivalentes	0	7,611,372	Documentos por Pagar a Corto Plazo	0	0
Derechos a Recibir Bienes o Servicios	23	0	Porción a Corto Plazo de la Deuda Pública a Largo Plazo	0	0
Inventarios	0	4,335,488	Títulos y Valores a Corto Plazo	0	0
Almacenes	0	0	Pasivos Diferidos a Corto Plazo	0	0
Estimación por Pérdida o Deterioro de Activos Circulantes	0	0	Fondos y Bienes de Terceros en Garantía y/o Administración a Corto Plazo	0	0
Otros Activos Circulantes	0	1,397,023	Provisiones a Corto Plazo	0	0
Activo No Circulante	1,631,195	15,638,388	Otros Pasivos a Corto Plazo	0	250,651
Inversiones Financieras a Largo Plazo	0	0	Pasivo No Circulante	4,312,500	0
Derechos a Recibir Efectivo o Equivalentes a Largo Plazo	0	0	Cuentas por Pagar a Largo Plazo	0	0
Bienes Inmuebles, Infraestructura y Construcciones en Proceso	0	9,659,330	Documentos por Pagar a Largo Plazo	0	0
Bienes Muebles	0	5,979,058	Deuda Pública a Largo Plazo	0	0
Activos Intangibles	190,200	0	Pasivos Diferidos a Largo Plazo	4,312,500	0
Depreciación, Deterioro y Amortización Acumulada de Bienes	0	0	Fondos y Bienes de Terceros en Garantía y/o en Administración a Largo Plazo	0	0
Activos Diferidos	1,440,995	0	Provisiones a Largo Plazo	0	0
Estimación por Pérdida o Deterioro de Activos no Circulantes	0	0	HACIENDA PÚBLICA/ PATRIMONIO	20,572,731	558,062
Otros Activos no Circulantes	0	0	Hacienda Pública/Patrimonio Contribuido	11,822,929	0
			Aportaciones	11,822,929	0
			Donaciones de Capital	0	0
			Actualización de la Hacienda Pública / Patrimonio	0	0
			Hacienda Pública/Patrimonio Generado	8,749,802	558,062
			Resultados del Ejercicio (Ahorro / Desahorro)	0	0
			Resultados de Ejercicios Anteriores	0	558,062
			Revalúos	8,749,802	0
			Reservas	0	0
			Rectificaciones de Resultados de Ejercicios Anteriores	0	0
			Exceso o Insuficiencia en la Actualización de la Hacienda Pública/Patrimonio	0	0
			Resultado por Posición Monetaria	0	0
			Resultado por Tenencia de Activos no Monetarios	0	0

Bajo protesta de decir verdad declaramos que los Estados Financieros y sus Notas son razonablemente correctos y responsabilidad del emisor


 Héctor Manuel León Gallegos
 Director General



 Martín Soto Rodríguez
 Coordinador Administrativo


ESTADO ANALÍTICO DE LA DEUDA Y OTROS PASIVOS
Al 31 de Marzo del 2016
(Pesos)

Ente Público: PARQUE AGRO TECNOLÓGICO XONOTLI, SA DE CV

Denominación de las Deudas	Moneda de Contratación	Institución o País Acreedor	Saldo Inicial del Periodo	Saldo Final del Periodo
DEUDA PÚBLICA				
Corto Plazo				
Deuda Interna				
Instituciones de Crédito	NO APLICA		0	0
Títulos y Valores			0	0
Arrendamientos Financieros			0	0
Deuda Externa				
Organismos Financieros Internacionales			0	0
Deuda Bilateral			0	0
Títulos y Valores			0	0
Arrendamientos Financieros			0	0
Subtotal a Corto Plazo			0	0
Largo Plazo				
Deuda Interna				
Instituciones de Crédito			0	0
Títulos y Valores			0	0
Arrendamientos Financieros			0	0
Deuda Externa				
Organismos Financieros Internacionales			0	0
Deuda Bilateral			0	0
Títulos y Valores			0	0
Arrendamientos Financieros			0	0
Subtotal a Largo Plazo			0	0
Otros Pasivos			0	0
Total Deuda y Otros Pasivos			0	0

Bajo protesta de decir verdad declaramos que los Estados Financieros y sus Notas son razonablemente correctos y responsabilidad del emisor


 Héctor Manuel León Gallegos
 Director General


 Martín Soto Rodríguez
 Coordinador Administrativo

ESTADO DE VARIACIÓN DE LA HACIENDA PÚBLICA
Al 31 de Marzo del 2016
 (pesos)

Ente Público: **PARQUE AGRO TECNOLÓGICO XONOTLI, SA DE CV**

Concepto	Hacienda Pública/Patrimonio Contribuido	Hacienda Pública/Patrimonio Generado de Ejercicios Anteriores	Hacienda Pública/Patrimonio Generado del Ejercicio	Ajustes por Cambios de Valor	TOTAL
Rectificaciones de Resultados de Ejercicios Anteriores	0	0	0	0	0
Patrimonio Neto Inicial Ajustado del Ejercicio	27,118,259	0	0	0	27,118,259
Aportaciones	27,118,259	0	0	0	27,118,259
Donaciones de Capital	0	0	0	0	0
Actualización de la Hacienda Pública/Patrimonio	0	0	0	0	0
Variaciones de la Hacienda Pública/Patrimonio Neto del Ejercicio	0	777,699	0	0	777,699
Resultados del Ejercicio (Ahorro/Desahorro)	0	0	0	0	0
Resultados de Ejercicios Anteriores	0	777,699	0	0	777,699
Revalúos	0	0	0	0	0
Reservas	0	0	0	0	0
Hacienda Pública/Patrimonio Neto Final del Ejercicio 2015	27,118,259	777,699	0	0	27,895,958
Cambios en la Hacienda Pública/Patrimonio Neto del Ejercicio 2016	11,822,929	0	0	0	11,822,929
Aportaciones	11,822,929	0	0	0	11,822,929
Donaciones de Capital	0	0	0	0	0
Actualización de la Hacienda Pública/Patrimonio	0	0	0	0	0
Variaciones de la Hacienda Pública/Patrimonio Neto del Ejercicio	0	-558,062	0	0	-558,062
Resultados del Ejercicio (Ahorro/Desahorro)	0	0	0	0	0
Resultados de Ejercicios Anteriores	0	-558,062	0	0	-558,062
Revalúos	0	0	0	0	0
Reservas	0	0	0	0	0
Saldo Neto en la Hacienda Pública / Patrimonio 2016	38,941,188	219,637	0	0	39,160,825

Bajo protesta de decir verdad declaramos que los Estados Financieros y sus Notas son razonablemente correctos y responsabilidad del emisor


 Héctor Manuel León Gallegos
 Director General


 Martín Soto Rodríguez
 Coordinador Administrativo

ESTADOS DE FLUJOS DE EFECTIVO
Al 31 de Marzo del 2016
(Pesos)

Ente Público: **PARQUE AGRO TECNOLÓGICO XONOTLI, SA DE CV**

Concepto	2016	2015	Concepto	2016	2015
Flujos de Efectivo de las Actividades de Gestión			Flujos de Efectivo de las Actividades de Inversión		
Origen	3,053,641	3,288,463	Origen	0	0
Impuestos	0	0	Bienes Inmuebles, Infraestructura y Construcciones en Proceso	0	0
Cuotas y Aportaciones de Seguridad Social			Bienes Muebles	0	0
Contribuciones de mejoras	0	0	Otros Orígenes de Inversión	0	0
Derechos	0	0	Aplicación	0	871,120
Productos de Tipo Corriente	0	0	Bienes Inmuebles, Infraestructura y Construcciones en Proceso	0	871,120
Aprovechamientos de Tipo Corriente	0	0	Bienes Muebles	0	0
Ingresos por Venta de Bienes y Servicios	275	0	Otras Aplicaciones de Inversión	0	0
Ingresos no Comprendidos en las Fracciones de la Ley de Ingresos Causados en Ejercicios Fiscales Anteriores Pendientes de Liquidación o Pago	0	0	Flujos Netos de Efectivo por Actividades de Inversión	0	-871,120
Participaciones y Aportaciones	0	0			
Transferencias, Asignaciones y Subsidios y Otras Ayudas	3,053,366	3,288,463	Flujo de Efectivo de las Actividades de Financiamiento		
Otros Orígenes de Operación	0	0	Origen	-16,943,207	-5,596,166
Aplicación	2,834,004	2,510,764	Endeudamiento Neto	-16,943,207	-5,596,166
Servicios Personales	1,465,092	1,180,072	Interno	0	0
Materiales y Suministros	119,909	109,638	Externo	0	0
Servicios Generales	1,249,003	1,221,054	Otros Orígenes de Financiamiento	0	0
Transferencias Internas y Asignaciones al Sector Público	0	0	Aplicación	0	0
Transferencias al resto del Sector Público	0	0	Servicios de la Deuda	0	0
Subsidios y Subvenciones	0	0	Interno	0	0
Ayudas Sociales	0	0	Externo	0	0
Pensiones y Jubilaciones	0	0	Otras Aplicaciones de Financiamiento	0	0
Transferencias a Fideicomisos, Mandatos y Contratos Análogos	0	0	Flujos netos de Efectivo por Actividades de Financiamiento	-16,943,207	-5,596,166
Transferencias a la Seguridad Social	0	0			
Donativos	0	0	Incremento/Disminución Neta en el Efectivo y Equivalentes al Efectivo		
Transferencias al Exterior	0	0		-16,723,570	-5,689,587
Participaciones	0	0			
Aportaciones	0	0	Efectivo y Equivalente al Efectivo al Inicio del Ejercicio	0	0
Convenios	0	0	Efectivo y Equivalente al Efectivo al Final del Ejercicio	-16,723,570	-5,689,587
Otras Aplicaciones de Operación	0	0			
Flujos Netos de Efectivo por Actividades de Operación	219,637	777,699			

Bajo protesta de decir verdad declaramos que los Estados Financieros y sus Notas son razonablemente correctos y responsabilidad del emisor.


Héctor Manuel León Gallegos
Director General



Martín Soto Rodríguez
Coordinador Administrativo


INFORME DE PASIVOS CONTIGENTES
Al 31 de Marzo del 2016
(Pesos)

Ente Público: PARQUE AGRO TECNOLÓGICO XONOTLI, SA DE CV

NOMBRE	CONCEPTO
JUICIOS	
GARANTÍAS	No aplica
AVALES	
PENSIONES Y JUBILACIONES	

Bajo protesta de decir verdad declaramos que los Estados Financieros y sus Notas son razonablemente correctos y responsabilidad del emisor

RD 
Héctor Manuel León Gallegos
Director General


Martín Soto Rodríguez
Coordinador Administrativo

NOTAS A LOS ESTADOS FINANCIEROS

Al 31 de Marzo del 2016

Ente Público: PARQUE AGRO TECNOLÓGICO XONOTLI, SA DE CV

NOTAS DE DESGLOSE

II) NOTAS AL ESTADO DE SITUACIÓN FINANCIERA

ACTIVO

* EFECTIVO Y EQUIVALENTES

ESF-01 FONDOS C/INVERSIONES FINANCIERAS	MONTO	TIPO	MONTO PARCIAL
1114 Inversiones a 3 meses			
1121 Inversiones mayores a 3 meses hasta 12.	No aplica		
1211 INVERSIONES A LP	0		0

* DERECHOSA RECIBIR EFECTIVO Y EQUIVALENTES Y BIENES O SERVICIOS A RECIBIR

ESF-02 INGRESOS P/RECUPERAR	MONTO	2016	2015
1122 CUENTAS POR COBRAR CP		8,540,567.00	829,195.00
1124 INGRESOS POR RECUPERAR CP			
	0	8540567	829195

ESF-03 DEUDORES P/RECUPERAR	MONTO	90 DIAS	180 DIAS	365 DIAS
1123 DEUDORES PENDIENTES POR RECUPERAR		55,155.01	721,333.66	4,970.87
1125 DEUDORES POR ANTICIPOS				28,403.00
	0	55155.01	721333.66	33373.87

* BIENES DISPONIBLES PARA SU TRANSFORMACIÓN O CONSUMO.

ESF-05 INVENTARIO Y ALMACENES	MONTO	METODO
1140 INVENTARIOS	4,335,488.00	Precio promedio
1150 ALMACENES		
	4335488	

* INVERSIONES FINANCIERAS.

ESF-06 FIDEICOMISOS, MANDATOS Y CONTRATOS ANALOGOS	MONTO	TIPO	CARACTERISTICAS	NOMBRE DE FIDEICOMISO	OBJETO
1213 FIDEICOMISOS, MANDATOS Y CONTRATOS ANALOGOS					
	NO APLICA				
	0				

ESF-07 PARTICIPACIONES Y APORTACIONES DE CAPITAL	MONTO	TIPO	EMPRESA/OPDES
1214 PARTICIPACIONES Y APORTACIONES DE CAPITAL	38,941,188.00	Trasferencias	Gobierno del Estado
	38941188		

* BIENES MUEBLES, INMUEBLES E INTAGIBLES

ESF-08 BIENES MUEBLES E INMUEBLES	SALDO INICIAL	SALDO FINAL	FLUJO	CRITERIO
1230 BIENES INMUEBLES, INFRAESTRUCTURA Y CONTRUCCIONES EN PROCESO	19,950,053	29,609,383.00	9,659,330.00	Construcciones nuevas
1240 BIENES MUEBLES	1,691,055	7,670,113.00	5,979,058.00	adquisición de maq y equipo
1260 DEPRECIACIÓN, DETERIORO Y AMORTIZACIÓN ACUMULADA DE BIENES				
	0	0	0	

ESF-09 INTANGIBLES Y DIFERIDOS	SALDO INICIAL	SALDO FINAL	FLUJO	CRITERIO
1250 ACTIVOS INTANGIBLES	13,070,148.00	12,879,948.00	190,200.00	
1270 ACTIVOS DIFERIDOS	3,938,618.00	2,497,623.00	1,440,995.00	
1260 DEPRECIACIÓN, DETERIORO Y AMORTIZACIÓN ACUMULADA DE BIENES				
	0	0	0	

ESF-10 ESTIMACIONES Y DETERIOROS	MONTO
1280 ESTIMACIÓN POR PÉRDIDA O DETERIORO DE ACTIVOS NO CIRCULANTES	
	0

ESF-11 OTROS ACTIVOS	MONTO	CARACTERÍSTICAS
	0	
	0	

PASIVO

ESF-12 CUENTAS Y DOCUMENTOS POR PAGAR	MONTO	90 DIAS	180 DIAS	365 DIAS
2110 CUENTAS POR PAGAR A CORTO PLAZO	5,119,379.00	5,119,379.00		
2120 DOCUMENTOS POR PAGAR A CORTO PLAZO	10,000,000.00			10,000,000.00
	10000000	0	0	10000000

ESF-13 OTROS PASIVOS DIFERIDOS A CORTO PLAZO	MONTO	NATURALEZA	CARACTERÍSTICAS
2159 OTROS PASIVOS DIFERIDOS A CORTO PLAZO			
	0		

ESF-13 FONDOS Y BIENES DE TERCEROS EN GARANTÍA Y/O ADMINISTRACIÓN A CORTO PLAZO	MONTO	NATURALEZA	CARACTERÍSTICAS
2160 FONDOS Y BIENES DE TERCEROS EN GARANTÍA Y/O ADMINISTRACIÓN CP	4312500	operación	entrega de semilla
	0		

ESF-13 PASIVO DIFERIDO A LARGO PLAZO	MONTO	NATURALEZA	CARACTERÍSTICAS
2240 PASIVOS DIFERIDOS A LARGO PLAZO	N/A		
	0		

ESF-14 OTROS PASIVOS CIRCULANTES	MONTO	NATURALEZA	CARACTERÍSTICAS
2199 OTROS PASIVOS CIRCULANTES	384,427.00	operación	Operación
	0		

II) NOTAS AL ESTADO DE ACTIVIDADES

INGRESOS DE GESTIÓN

ERA-01 INGRESOS	MONTO	NOTA	CARACTERISTICAS
4100 INGRESOS DE GESTIÓN	275.00	Ingresos propios	
4200 PARTICIPACIONES, APORTACIONES, TRANSFERENCIAS, ASIGNACIONES, SUBSIDIOS Y OTRAS AYUDAS	3,053,366.00	subsidio de Gobierno del estado	
	3053366		

ERA-02 OTROS INGRESOS Y BENEFICIOS	MONTO	NOTA	CARACTERISTICAS
4300 OTROS INGRESOS Y BENEFICIOS			
	0		

GASTOS Y OTRAS PÉRDIDAS

ERA-03 GASTOS	MONTO	%GASTO	EXPLICACION
5000 GASTOS Y OTRAS PERDIDAS	2,834,004.00	0.26	Gasto de operación
	0	0	

III) NOTAS AL ESTADO DE VARIACIÓN A LA HACIEDA PÚBLICA

VHP-01 PATRIMONIO CONTRIBUIDO	SALDO INICIAL	SALDO FINAL	MODIFICACION	TIPO	NATURALEZA
3110 HACIENDA PUBLICA/PATRIMONIO CONTRIBUIDO	27,118,259.00	27,895,958.00	777,699.00	utilidades generadas	operación
	0	0			

VHP-02 PATRIMONIO GENERADO	SALDO INICIAL	SALDO FINAL	MODIFICACION	NATURALEZA
3210 HACIENDA PUBLICA /PATRIMONIO GENERADO	38,941,188.00	39,160,825.00	219,637.00	utilidad del periodo
	0	0		

IV) NOTAS AL ESTADO DE FLUJO DE EFECTIVO

EFE-01 FLUJO DE EFECTIVO	SALDO INICIAL	SALDO FINAL	FLUJO
1110 EFECTIVO Y EQUIVALENTES	13,822,869.00	13,894,255.00	71,386.00
	0	0	

EFE-02 ADQ. BIENES MUEBLES E INMUEBLES	FLUJO	% SUB
1210 INVERSIONES FINANCIERAS A LARGO PLAZO		
1230 BIENES INMUEBLES, INFRAESTRUCTURA Y CONSTRUCCIONES EN PROCES	9,659,330.00	
1240 BIENES MUEBLES	5,979,058.00	
1250 ACTIVOS INTANGIBLES	190,200.00	
	190200	

Bienes Inmuebles, Infraestructura y Construcciones en Proceso

IV) CONCILIACIÓN DE LOS INGRESOS PRESUPUESTARIOS Y CONTABLES, ASI COMO ENTRE LOS EGRESOS PRESUPUESTARIOS Y LOS GASTOS

Conciliación entre los Ingresos Presupuestarios y Contables Correspondiente del 1 de enero al 31 de Marzo de 2016 (Cifras en pesos)		
1. Ingresos Presupuestarios		3,053,641.00
2. Más ingresos contables no presupuestarios		4335488
Incremento por variación de inventarios	4335488	
Disminución del exceso de estimaciones por pérdida o deterioro u obsolescencia	0	
Disminución del exceso de provisiones	0	
Otros ingresos y beneficios varios	0	
Otros ingresos contables no presupuestarios	0	
3. Menos ingresos presupuestarios no contables		-
Productos de capital	SXXX	
Aprovechamientos capital	SXXX	
Ingresos derivados de financiamientos	SXXX	
Otros Ingresos presupuestarios no contables		
4. Ingresos Contables (4 = 1 + 2 - 3)		7,389,129.00

Conciliación entre los Egresos Presupuestarios y los Gastos Contables Correspondiente del 1 de enero al 31 de Marzo de 2016 (Cifras en pesos)		
1. Total de egresos (presupuestarios)		0.00
2. Menos egresos presupuestarios no contables		-
Mobiliario y equipo de administración	SXXX	
Mobiliario y equipo educacional y recreativo	SXXX	
Equipo e instrumental médico y de laboratorio	SXXX	
Vehículos y equipo de transporte	SXXX	
Equipo de defensa y seguridad	SXXX	
Maquinaria, otros equipos y herramientas	SXXX	
Activos biológicos	SXXX	
Bienes inmuebles	SXXX	
Activos intangibles	SXXX	
Obra pública en bienes propios	SXXX	
Acciones y participaciones de capital	SXXX	
Compra de títulos y valores	SXXX	
Inversiones en fideicomisos, mandatos y otros análogos	SXXX	
Provisiones para contingencias y otras erogaciones especiales	SXXX	
Amortización de la deuda pública	SXXX	
Adeudos de ejercicios fiscales anteriores (ADEFAS)	SXXX	
Otros Egresos Presupuestales No Contables	0.00	
3. Más Gasto Contables No Presupuestales		-
Estimaciones, depreciaciones, deterioros, obsolescencia y amortizaciones	SXXX	
Provisiones	SXXX	
Disminución de inventarios	SXXX	
Aumento por insuficiencia de estimaciones por pérdida o deterioro u obsolescencia	SXXX	
Aumento por insuficiencia de provisiones	SXXX	
Otros Gastos	SXXX	
Otros Gastos Contables No Presupuestales	SXXX	
4. Total de Gasto Contable (4 = 1 - 2 + 3)		-

NOTAS DE MEMORIA

NOTAS DE MEMORIA.	SALDO INICIAL	SALDO FINAL	FLUJO
7000 CUENTAS DE ORDEN CONTABLES	0	0	0

Bajo protesta de decir verdad declaramos que los Estados Financieros y sus Notas son razonablemente correctos y responsabilidad del emisor.


 Héctor Manuel León Gallegos
 Director General


 Martín Soto Rodríguez
 Coordinador Administrativo



Información Presupuestaria

CUENTA PÚBLICA
GUANAJUATO 2016

ESTADO ANALÍTICO DE INGRESOS
POR FUENTE DE FINANCIAMIENTO Y FUENTE DE FINANCIAMIENTO/RUBRO
 Del 1 de Enero al 31 de Marzo de 2016

Ente Público: **PARQUE AGRO TECNOLÓGICO XONOTLI, SA DE CV**

Rubro de Ingresos	Ingreso					Diferencia (6 = 5 - 1)
	Estimado	Ampliaciones y Reducciones	Modificado	Devengado	Recaudado	
	(1)	(2)	(3= 1 + 2)	(4)	(5)	
Impuestos	-	-	-	-	-	-
Cuotas y Aportaciones de Seguridad Social	-	-	-	-	-	-
Contribuciones de Mejoras	-	-	-	-	-	-
Derechos	-	-	-	-	-	-
Productos						
Corriente						
Capital						
Aprovechamientos						
Corriente						
Capital						
No Comprendidos en las fracciones de la Ley de Ingresos ejercicios fiscales anteriores pendiente de liquidación o pago						
Ingresos por Ventas de Bienes y Servicios						
Participaciones y Aportaciones						
Transferencias, Asignaciones, Subsidios y Otras Ayudas	3,053,366.00		3,053,366.00	2,815,206.48	2,815,206.48	238,159.52
Ingresos Derivados de Financiamientos						
Total	3,053,366.00	-	3,053,366.00	2,815,206.48	2,815,206.48	-
				Ingresos excedentes¹		

Estado Analítico de Ingresos Por Fuente de Financiamiento	Ingreso					Diferencia (6 = 5 - 1)
	Estimado	Ampliaciones y Reducciones	Modificado	Devengado	Recaudado	
	(1)	(2)	(3= 1 + 2)	(4)	(5)	
Ingresos de Organismos y Empresas	3,053,366.00	-	3,053,366.00	2,815,206.48	2,815,206.48	238,159.52
Cuotas y Sportaciones de Seguridad Social	-	-	-	-	-	-
Ingresos por Venta de Bienes y Servicios	-	-	-	-	-	-
Transferencias, Asignaciones, Subsidios y Otras Ayudas	3,053,366.00	-	3,053,366.00	2,815,206.48	2,815,206.48	238,159.52
Total	3,053,366.00	-	3,053,366.00	2,815,206.48	2,815,206.48	-
				Ingresos excedentes¹		

Bajo protesta de decir verdad declaramos que los Estados Financieros y sus Notas son razonablemente correctos y responsabilidad del emisor

¹ Los ingresos excedentes se presentan para efectos de cumplimiento de la Ley General de Contabilidad Gubernamental y el importe reflejado debe ser siempre mayor a cero


 Héctor Manuel León Gallegos
 Director General


 Martín Soto Rodríguez
 Coordinador Administrativo

ESTADO ANALÍTICO DEL EJERCICIO DEL PRESUPUESTO DE EGRESOS

CLASIFICACIÓN ADMINISTRATIVA

Del 1 de Enero al 31 de Marzo de 2016

Ente Público: PARQUE AGRO TECNOLÓGICO XONOTLI, SA DE CV

Concepto	Egresos							Subejercicio
	Aprobado	Ampliaciones/ (Reducciones)	Modificado	Comprometid o	Devengado	Ejercido	Pagado	
	1	2	3 = (1 + 2)	4	5	6	7	
DIRECCIÓN GENERAL	3,053,366.00	-	3,053,366.00	-	2,815,206.48	2,815,206.48	2,815,206.48	238,159.52
COORDINACIÓN ADMINISTRATIVA	-	-	-	-	-	-	-	-
COORDINACIÓN ACADEMICA	-	-	-	-	-	-	-	-
-	-	-	-	-	-	-	-	-
-	-	-	-	-	-	-	-	-
-	-	-	-	-	-	-	-	-
-	-	-	-	-	-	-	-	-
Total del Gasto	3,053,366.00	-	3,053,366.00	-	2,815,206.48	2,815,206.48	2,815,206.48	238,159.52

Bajo protesta de decir verdad declaramos que los Estados Financieros y sus Notas son razonablemente correctos y responsabilidad del emisor


 Héctor Manuel León Gallegos
 Director General


 Martín Soto Rodríguez
 Coordinador Administrativo

ESTADO ANALÍTICO DEL EJERCICIO DEL PRESUPUESTO DE EGRESOS
CLASIFICACIÓN ECONÓMICA (POR TIPO DE GASTO)
 Del 1 de Enero al 31 de Marzo de 2016


Ente Público: PARQUE AGRO TECNOLÓGICO XONOTLI, SA DE CV

Concepto	Egresos							Subejercicio
	Aprobado	Ampliaciones/ (Reducciones)	Modificado	Comprometid o	Devengado	Ejercido	Pagado	
	1	2	3 = (1 + 2)	4	5	6	7	
Gasto Corriente	3,053,366.00	-	3,053,366.00	-	2,815,206.48	2,815,206.48	2,815,206.48	238,159.52
Gasto de Capital	-	-	-	-	-	-	-	-
Amortización de la Deuda y Disminución de Pasivos	-	-	-	-	-	-	-	-
Total del Gasto	3,053,366.00	-	3,053,366.00	-	2,815,206.48	2,815,206.48	2,815,206.48	238,159.52

Bajo protesta de decir verdad declaramos que los Estados Financieros y sus Notas son razonablemente correctos y responsabilidad del emisor



Héctor Manuel León Gallegos
 Director General



Martín Soto Rodríguez
 Coordinador Administrativo

ESTADO ANALÍTICO DEL EJERCICIO DEL PRESUPUESTO DE EGRESOS
CLASIFICACIÓN POR OBJETO DEL GASTO (CAPÍTULO Y CONCEPTO)
 Del 1 de Enero al 31 de Marzo de 2016


Ente Público: **PARQUE AGRO TECNOLÓGICO XONOTLI, SA DE CV**

Concepto	Egresos							Subejercicio
	Aprobado	Ampliaciones/ (Reducciones)	Modificado	Comprometid o	Devengado	Ejercido	Pagado	
	1	2	3 = (1 + 2)	4	5	6	7	
Servicios Personales	1,579,482.00	-	1,579,482.00		1,451,205.31	1,451,205.31	1,451,205.31	128,276.69
Remuneraciones al Personal de Carácter Transitorio	1,579,482.00	-	1,579,482.00	-	1,451,205.31	1,451,205.31	1,451,205.31	128,276.69
Materiales y Suministros	100,149.00	7,000.00	107,149.00		103,046.82	103,046.82	103,046.82	4,102.18
Mat. útiles y equipos menores tecno info	7350	-	7,350.00		3,524.00	3,524.00	3,524.00	3,826.00
Combustibles, Lubricantes y Aditivos	92,799.00	7,000.00	99,799.00		99,522.82	99,522.82	99,522.82	276.18
Herramientas menores	-	-	-		-	-	-	-
Servicios Generales	363,978.00	295,800.00	659,778.00		499,311.27	499,308.27	499,308.27	160,466.73
Arrendamiento de maquinaria	2,000.00	-	2,000.00		-	-	-	2,000.00
Servicios de contabilidad	92,799.00	-	92,799.00		4,371.90	4,371.90	4,371.90	88,427.10
Serv. De diseño, arq, ingeniería y acts relac	-	-	-		-	-	-	-
Serv. Prof., científicos y tecnicos integrales	150,000.00	280,000.00	430,000.00		428,223.03	428,220.03	428,220.03	1,776.97
Servicios financieros y bancarios	3,000.00	200.00	3,200.00		3,198.00	3,198.00	3,198.00	2.00
Seguros	61,500.00	-	61,500.00		-	-	-	61,500.00
Servicios Básicos	-	-	-		-	-	-	-
Servicios de Comunicación Social	6,000.00	2,000.00	8,000.00		7,959.00	7,959.00	7,959.00	41.00
De Transporte y Viáticos	6,000.00	-	6,000.00		4,840.00	4,840.00	4,840.00	1,160.00
Servicios Oficiales	15,000.00	3,500.00	18,500.00		18,449.34	18,449.34	18,449.34	50.66
Mantenimiento de Inmueble	5,500.00	-	5,500.00		-	-	-	5,500.00
Impuesto sobre nómina	22,179.00	10,100.00	32,279.00		32,270.00	32,270.00	32,270.00	9.00
Otros Servicios Generales	-	-	-		-	-	-	-
Transferencias, Asignaciones, Subsidios y Otras Ayudas	-	-	-		-	-	-	-
Subsidios y Subvenciones	-	-	-		-	-	-	-
Bienes Muebles, Inmuebles e Intangibles	-	-	-		-	-	-	-
Equipo de Cómputo y Tecnología de la Informac	-	-	-		-	-	-	-
Cámaras Fotográficas y de Video	-	-	-		-	-	-	-
Maquinaria y equipo Agropecuario	-	-	-		-	-	-	-
Equipo de Comunicación y Telecomunicación	-	-	-		-	-	-	-
Total del Gasto	2,043,609.00	302,800.00	2,346,409.00	-	2,053,563.40	2,053,560.40	2,053,560.40	292,845.60

Bajo protesta de decir verdad declaramos que los Estados Financieros y sus Notas son razonablemente correctos y responsabilidad del emisor



Héctor Manuel León Gallegos
Director General



Martín Soto Rodríguez
Coordinador Administrativo

ESTADO ANALÍTICO DEL EJERCICIO DEL PRESUPUESTO DE EGRESOS

CLASIFICACIÓN FUNCIONAL (FINALIDAD Y FUNCIÓN)

Del 01 de Enero al 31 de Marzo de 2016

Ente Público: GRO TECNOLÓGICO XONOTLI

Concepto	Egresos							Subejercicio
	Aprobado	Ampliaciones/ (Reducciones)	Modificado	Comprometido	Devengado	Ejercido	Pagado	
	1	2	3 = (1 + 2)	4	5	6	7	
Gobierno	-	-	-	-	-	-	-	-
Legislación								-
Justicia								0
Coordinación de la Política de Gobierno								0
Relaciones Exteriores								0
Asuntos Financieros y Hacendarios								0
Seguridad Nacional								0
Asuntos de Orden Público y de Seguridad Interior								0
Otros Servicios Generales								0
Desarrollo Social	0	0			0		0	0
Protección Ambiental								0
Vivienda y Servicios a la Comunidad								0
Salud								0
Recreación, Cultura y Otras Manifestaciones Sociales								0
Educación								0
Protección Social								0
Otros Asuntos Sociales								0
Desarrollo Económico	-	-						-
Asuntos Económicos, Comerciales y Laborales en General								-
Agropecuaria, Silvicultura, Pesca y Caza								-
Combustibles y Energía								-
Minería, Manufacturas y Construcción								-
Transporte								-
Comunicaciones								-
Turismo								-
Ciencia, Tecnología e Innovación								-
Otras Industrias y Otros Asuntos Económicos								-
Otras no Clasificadas en Funciones Anteriores	3,053,366.00	-	3,053,366.00		2,815,206.48	2,815,206.48	2,815,206.48	238,159.52
Transacciones de la Deuda Publica / Costo Financiero de la Deuda								-
Transferencias, Participaciones y Aportaciones entre Diferentes Niveles y Ordenes de Gobierno	3,053,366.00		3,053,366.00		2,815,206.48	2,815,206.48	2,815,206.48	238,159.52
Saneamiento del Sistema Financiero								-
Adeudos de Ejercicios Fiscales Anteriores								-
Total del Gasto	3,053,366.00	-	3,053,366.00	-	2,815,206.48	2,815,206.48	2,815,206.48	238,159.52

Bajo protesta de decir verdad declaramos que los Estados Financieros y sus Notas son razonablemente correctos y responsabilidad del emisor:



Héctor Manuel León Gallegos
Director General



Martín Soto Rodríguez
Coordinador Administrativo

ESTADO ANALÍTICO DEL EJERCICIO DEL PRESUPUESTO DE EGRESOS
INDICADORES DE POSTURA FISCAL
 Del 01 de Enero al 31 de Marzo de 2016

Ente Público: PARQUE AGRO TECNOLÓGICO XONOTLI, SA DE CV

Concepto	Estimado	Devengado	Pagado ³
I. Ingresos Presupuestarios (I=1+2)	0	0	0
1. Ingresos del Gobierno de la Entidad Federativa ¹	0	0	0
2. Ingresos del Sector Paraestatal ¹	0	0	0
II. Egresos Presupuestarios (II=3+4)	0	0	0
3. Egresos del Gobierno de la Entidad Federativa ²			
4. Egresos del Sector Paraestatal ²			
III. Balance Presupuestario (Superávit o Déficit) (III = I - II)	0	0	0

Concepto	Estimado	Devengado	Pagado ³
III. Balance presupuestario (Superávit o Déficit)	NO APLICA	0	0
IV. Intereses, Comisiones y Gastos de la Deuda			
V. Balance Primario (Superávit o Déficit) (V= III - IV)	0	0	0

Concepto	Estimado	Devengado	Pagado ³
A. Financiamiento	0	0	0
B. Amortización de la deuda			
C. Endeudamiento ó desendeudamiento (C = A - B)	0	0	0

Bajo protesta de decir verdad declaramos que los Estados Financieros y sus Notas son razonablemente correctos y responsabilidad del emisor

1 Los Ingresos que se presentan son los ingresos presupuestario totales sin incluir los ingresos por financiamientos. Los Ingresos del Gobierno de la Entidad Federativa corresponden a los del Poder Ejecutivo, Legislativo Judicial y Autónomos

2 Los egresos que se presentan son los egresos presupuestarios totales sin incluir los egresos por amortización. Los egresos del Gobierno de la Entidad Federativa corresponden a los del Poder Ejecutivo, Legislativo, Judicial y Órganos Autónomos

3 Para Ingresos se reportan los ingresos recaudados; para egresos se reportan los egresos pagados



Héctor Manuel León Gállegos
 Director General



Martín Soto Rodríguez
 Coordinador Administrativo



Información Programática

CUENTA PÚBLICA
GUANAJUATO 2016

GASTO POR CATEGORIA PROGRAMÁTICA

Del 1 de Enero al 31 de Marzo de 2016

Ente Público: IGRO TECNOLÓGICO XONOTLI,

Concepto	Egresos							Subejercicio
	Aprobado	Ampliaciones/ (Reducciones)	Modificado	Comprometid o	Devengado	Ejercido	Pagado	
	1	2	3 = (1 + 2)	4	5	6	7	
Programas								
Subsidios: Sector Social y Privado o Entidades Federativas y Municipios	-	-	-	-	-	-	-	-
Sujetos a Reglas de Operación								
Otros Subsidios								
Desempeño de las Funciones	0	0			0		0	0
Prestación de Servicios Públicos								0
Provisión de Bienes Públicos								0
Planeación, seguimiento y evaluación de políticas públicas								0
Promoción y fomento								0
Regulación y supervisión								0
Funciones de las Fuerzas Armadas (Únicamente Gobierno Federal)								0
Específicos								0
Proyectos de Inversión								0
Administrativos y de Apoyo	3,053,366.00	-	3,053,366.00	-	2,815,206.48	2,815,206.48	2,815,206.48	238,159.52
Apoyo al proceso presupuestario y para mejorar la eficiencia institucional	3,053,366.00		3,053,366.00		2,815,206.48	2,815,206.48	2,815,206.48	238,159.52
Apoyo a la función pública y al mejoramiento de la gestión								0
Operaciones ajenas								0
Compromisos	0							0
Obligaciones de cumplimiento de resolución jurisdiccional								0
Desastres Naturales								0
Obligaciones	0							0
Pensiones y jubilaciones								0
Aportaciones a la seguridad social								0
Aportaciones a fondos de estabilización								0
Aportaciones a fondos de inversión y reestructura de pensiones								0
Programas de Gasto Federalizado (Gobierno Federal)	0							0
Gasto Federalizado								0
Participaciones a entidades federativas y municipios								0
Costo financiero, deuda o apoyos a deudores y ahorradores de la banca								0
Adeudos de ejercicios fiscales anteriores								0
Total del Gasto	3,053,366.00	-	3,053,366.00	-	2,815,206.48	2,815,206.48	2,815,206.48	238,159.52

Bajo protesta de decir verdad declaramos que los Estados Financieros y sus Notas son razonablemente correctos y responsabilidad del emisor



Héctor Manuel León Gallegos
Director General



Martín Soto Rodríguez
Coordinador Administrativo

PROGRAMAS Y PROYECTOS DE INVERSIÓN

Del 1 de Enero al 31 de Marzo de 2016

Ente Público: PARQUE AGRO TECNOLÓGICO XONOTLI, SA DE CV

Tipo de Programas y Proyectos	Programa o Proyecto	Denominación	UR	Egresos							Subejercicio	% Avance Financiero		
				Aprobado	Ampliaciones/ (Reducciones)	Modificado	Comprometid o	Devengado	Ejercido	Pagado		Devengado/ Aprobado	Devengado/ Modificado	
				1	2	3 = (1 + 2)	4	5	6	7		6 = (3 - 5)	5/1	5/3
ADMINISTRACION	P0812	GESTION	3053	-	-	-	-	-	-	-	-	-	#;DIV/0!	#;DIV/0!
	0		3053	0				0		0			#;DIV/0!	#;DIV/0!
													#;DIV/0!	#;DIV/0!
	0		0	0				0		0			#;DIV/0!	#;DIV/0!
													#;DIV/0!	#;DIV/0!
	0		0	0				0		0			#;DIV/0!	#;DIV/0!
													#;DIV/0!	#;DIV/0!
	0		0	0				0		0			#;DIV/0!	#;DIV/0!
													#;DIV/0!	#;DIV/0!
	0		0	0				0		0			#;DIV/0!	#;DIV/0!
													#;DIV/0!	#;DIV/0!
	0		0	0				0		0			#;DIV/0!	#;DIV/0!
													#;DIV/0!	#;DIV/0!
	0		0	0				0		0			#;DIV/0!	#;DIV/0!
													#;DIV/0!	#;DIV/0!
	0		0	0				0		0			#;DIV/0!	#;DIV/0!
													#;DIV/0!	#;DIV/0!
	0		0	0				0		0			#;DIV/0!	#;DIV/0!
													#;DIV/0!	#;DIV/0!
	0		0	0				0		0			#;DIV/0!	#;DIV/0!
													#;DIV/0!	#;DIV/0!
	0		0	0				0		0			#;DIV/0!	#;DIV/0!
													#;DIV/0!	#;DIV/0!
	0		0	0				0		0			#;DIV/0!	#;DIV/0!
													#;DIV/0!	#;DIV/0!
	0		0	0				0		0			#;DIV/0!	#;DIV/0!
													#;DIV/0!	#;DIV/0!
	0		0	0				0		0			#;DIV/0!	#;DIV/0!
													#;DIV/0!	#;DIV/0!
	0		0	0				0		0			#;DIV/0!	#;DIV/0!
													#;DIV/0!	#;DIV/0!
	0		0	0				0		0			#;DIV/0!	#;DIV/0!
													#;DIV/0!	#;DIV/0!
	0		0	0				0		0			#;DIV/0!	#;DIV/0!
													#;DIV/0!	#;DIV/0!
	0		0	0				0		0			#;DIV/0!	#;DIV/0!
													#;DIV/0!	#;DIV/0!
	0		0	0				0		0			#;DIV/0!	#;DIV/0!
													#;DIV/0!	#;DIV/0!
	0		0	0				0		0			#;DIV/0!	#;DIV/0!
													#;DIV/0!	#;DIV/0!
	0		0	0				0		0			#;DIV/0!	#;DIV/0!
													#;DIV/0!	#;DIV/0!
	0		0	0				0		0			#;DIV/0!	#;DIV/0!
													#;DIV/0!	#;DIV/0!
	0		0	0				0		0			#;DIV/0!	#;DIV/0!
													#;DIV/0!	#;DIV/0!
	0		0	0				0		0			#;DIV/0!	#;DIV/0!
													#;DIV/0!	#;DIV/0!
	0		0	0				0		0			#;DIV/0!	#;DIV/0!
													#;DIV/0!	#;DIV/0!
	0		0	0				0		0			#;DIV/0!	#;DIV/0!
													#;DIV/0!	#;DIV/0!
	0		0	0				0		0			#;DIV/0!	#;DIV/0!
													#;DIV/0!	#;DIV/0!
	0		0	0				0		0			#;DIV/0!	#;DIV/0!
													#;DIV/0!	#;DIV/0!
	0		0	0				0		0			#;DIV/0!	#;DIV/0!
													#;DIV/0!	#;DIV/0!
	0		0	0				0		0			#;DIV/0!	#;DIV/0!
													#;DIV/0!	#;DIV/0!
	0		0	0				0		0			#;DIV/0!	#;DIV/0!
													#;DIV/0!	#;DIV/0!
	0		0	0				0		0			#;DIV/0!	#;DIV/0!
													#;DIV/0!	#;DIV/0!
	0		0	0				0		0			#;DIV/0!	#;DIV/0!
													#;DIV/0!	#;DIV/0!
	0		0	0				0		0			#;DIV/0!	#;DIV/0!
													#;DIV/0!	#;DIV/0!
	0		0	0				0		0			#;DIV/0!	#;DIV/0!
													#;DIV/0!	#;DIV/0!
	0		0	0				0		0			#;DIV/0!	#;DIV/0!
													#;DIV/0!	#;DIV/0!
	0		0	0				0		0			#;DIV/0!	#;DIV/0!
													#;DIV/0!	#;DIV/0!
	0		0	0				0		0			#;DIV/0!	#;DIV/0!
													#;DIV/0!	#;DIV/0!
	0		0	0				0		0			#;DIV/0!	#;DIV/0!
													#;DIV/0!	#;DIV/0!
	0		0	0				0		0			#;DIV/0!	#;DIV/0!
													#;DIV/0!	#;DIV/0!
	0		0	0				0		0			#;DIV/0!	#;DIV/0!
													#;DIV/0!	#;DIV/0!
	0		0	0				0		0			#;DIV/0!	#;DIV/0!
													#;DIV/0!	#;DIV/0!
	0		0	0				0		0			#;DIV/0!	#;DIV/0!
													#;DIV/0!	#;DIV/0!
	0		0	0				0		0			#;DIV/0!	#;DIV/0!
													#;DIV/0!	#;DIV/0!
	0		0	0				0		0			#;DIV/0!	#;DIV/0!
													#;DIV/0!	#;DIV/0!
	0		0	0				0		0			#;DIV/0!	#;DIV/0!
													#;DIV/0!	#;DIV/0!
	0		0	0				0		0			#;DIV/0!	#;DIV/0!
													#;DIV/0!	#;DIV/0!
	0		0	0				0		0			#;DIV/0!	#;DIV/0!
													#;DIV/0!	#;DIV/0!
	0		0	0				0		0			#;DIV/0!	#;DIV/0!
													#;DIV/0!	#;DIV/0!
	0		0	0				0		0			#;DIV/0!	#;DIV/0!
													#;DIV/0!	#;DIV/0!
	0		0	0				0		0			#;DIV/0!	#;DIV/0!
													#;DIV/0!	#;DIV/0!
	0		0	0				0		0			#;DIV/0!	#;DIV/0!
													#;DIV/0!	#;DIV/0!
	0		0	0				0		0			#;DIV/0!	#;DIV/0!
													#;DIV/0!	#;DIV/0!
	0		0	0				0		0			#;DIV/0!	#;DIV/0!
													#;DIV/0!	#;DIV/0!
	0		0	0				0		0			#;DIV/0!	#;DIV/0!
													#;DIV/0!	#;DIV/0!
	0		0	0				0		0			#;DIV/0!	#;DIV/0!
													#;DIV/0!	#;DIV/0!
	0		0	0				0		0			#;DIV/0!	#;DIV/0!
													#;DIV/0!	#;DIV/0!
	0		0	0				0		0			#;DIV/0!	#;DIV/0!
													#;DIV/0!	#;DIV/0!
	0		0	0				0		0			#;DIV/0!	#;DIV/0!
													#;DIV/0!	#;DIV/0!
	0		0	0				0		0			#;DIV/0!	#;DIV/0!
													#;DIV/0!	#;DIV/0!
	0		0	0				0		0			#;DIV/0!	#;DIV/0!

INDICADORES PARA RESULTADOS

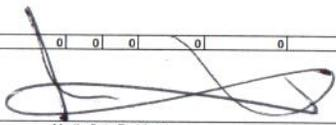
Del 1 de Enero al 31 de Enero de 2016

Ente Público: NOMBRE DE LA ENTIDAD

PROGRAMA DE GOBIERNO		CATEGORÍA PROGRAMÁTICA					INDICADORES					METAS					PRESUPUESTO (PESOS)							
Eje	Estrategia Transversal	F	FN	SF	PP	UR	Denominación del Indicador	Nivel	Tipo	Dimensión a Medir	Frecuencia de Medición	Unidad de Medida	Fórmula	Programada	Modificada	Alcanzada	Porcentaje de		Aprobado	Modificado	Devengado	Porcentaje cte		
														Alic. / Prog.		Alic. / Modif.		Dev. / Aprob.		Dev. / Modif.				
III Empleo y Prosperidad	III.2 Cadenas de Valor	30	03 02 04		P812	3053	Capacitación En técnicas de cultivo de maíz				Trimestral	Personas Capacitadas		10	10	5	50%	50%	3,053,366.00	3,053,366.00	2,815,206.48	0.92	0.92	
III Empleo y Prosperidad	III.2 Cadenas de Valor	30	03 02 04		P812	3053	Capacitación En técnicas de cultivo de sorgo				Trimestral	Personas Capacitadas		10	10	5	50%	50%	3,053,366.00	3,053,366.00	2,815,206.48	0.92	0.92	
III Empleo y Prosperidad	III.2 Cadenas de Valor	30	03 02 04		P812	3053	Capacitación En técnicas de cultivo de Hortalizas				Trimestral	Personas Capacitadas		10	10	1	10%	10%	3,053,366.00	3,053,366.00	2,815,206.48	0.92	0.92	
III Empleo y Prosperidad	III.2 Cadenas de Valor	30	03 02 04		P812	3053	Programa de Asesorías y Capacitación				Anual	Programa		1	1	1	100%	100%	3,053,366.00	3,053,366.00	2,815,206.48	0.92	0.92	
							Informe de cosechas				Anual	Informe		1	1	1	100%	100%	3,053,366.00	3,053,366.00	2,815,206.48	0.92	0.92	
Total del Gasto		#VALOR!		#####	3053			0	0	0	0	0	0	0	0	0	0	0	0	3,053,366.00	3,053,366.00	2,815,206.48	0.92	0.92

Bajo protesta de decir verdad declaramos que los Estados Financieros y sus Notas son razonablemente correctos y responsabilidad del emisor


 Héctor Manuel León Galegos
 Director General


 Martín Soto Rodríguez
 Coordinador Administrativo



Anexos

RELACIÓN DE CUENTAS BANCARIAS PRODUCTIVAS ESPECÍFICAS


Al 31 de Marzo del 2016

Ente Público: PARQUE AGRO TECNOLOGICO XONOTLI, SA DE CV

Fondo, Programa o Convenio	Datos de la Cuenta Bancaria	
	Institución Bancaria	Número de Cuenta
NO APLICA		

Bajo protesta de decir verdad declaramos que los Estados Financieros y sus Notas son razonablemente correctos y responsabilidad del emisor

80



Héctor Manuel León Gallegos
Director General



Martín Soto Rodríguez
Coordinador Administrativo


RELACIÓN DE ESQUEMAS BURSÁTILES Y DE COBERTURAS FINANCIERAS

Al 31 de Marzo del 2016


Ente Público: PARQUE AGRO TECNOLÓGICO XONOTLI, SA DE CV

Instrumentos Financieros	Valor Razonable	Riesgos
	NO APLICA	

Bajo protesta de decir verdad declaramos que los Estados Financieros y sus Notas son razonablemente correctos y responsabilidad del emisor



Héctor Manuel León Gallegos
Director General




Martín Soto Rodríguez
Coordinador Administrativo

PARQUE AGRO TECNOLÓGICO XONOTLI, SA DE CV

RELACIÓN DE BIENES MUEBLES AL 31 DE MARZO 2016

BIENES MUEBLES		7,670,113.16
EQUIPO DE TRANSPORTE		469,895.82
RAV4 Base 3 Filas Serie 2T3KF9DV8CW120551		40,091.62
HILUX DOBLE CAB BASE No. SERIE MR0EX32G0C0250843		34,723.36
Nissan Doble Cabina N. Serie 3N6DD23Y7CK052917		32,410.15
Hilux doble cabina blanca.		232,670.69
Jetta donativo		130,000.00
EQUIPO DE COMPUTO Y DE TECNOLOGIAS DE LA INFORMACI		11,412.40
'5 HP PROBOOK 4440S		11,411.40
'5 COMPUTADORA HP MOD 6005 PRO		1.00
MUEBLES DE OFICINA Y ESTANTERÍA		16,163.74
'4 Mesa redonda 1.50 Mts, plegable, banquetera		4,052.32
'10 Mesa plegable 1.22 Mts		3,989.11
'35 Silla plegable blanca lifetime		7,408.59
'3 Pizarrón blanco Max IAMA 90X120 CM		713.72
OTROS MOBILIARIOS Y EQUIPOS DE ADMINISTRACIÓN		2,225.02
MULTIFUNCIONAL LASERJET PRO HP M1536DNF		431.70
XEROX WC3550_XD		1,039.54
MULTIFUNCIONAL PIXMA MX451		753.78
MOBILIARIO Y EQUIPO EDUCACIONAL Y RECREATIVO		3,758.64
VIDEOPROYECTOR EPSON MOD POWERLITE S12		3,758.64
MAQUINARIA, OTROS EQUIPOS Y HERRAMIENTAS		7,166,657.54
Sistema de riego por goteo.		1,330,723.70
GPS		213,448.31
Sistema de riego por goteo donado		3,589,042.00
Transferencia de Tecnologia para produccion de lom		58,316.81
Retroexcavadora John Deere mod. 310 4x4		1,286,689.50
Maquinaria y agropecuario		680,737.22
Equipo de comunicación y telecomunicación		7,700.00
'3 Radio kenwood Portatil UHF Mod TK3302UHF Rango		7,700.00


Héctor Manuel León Gallegos
Director general


Martin Soto Rodríguez
Coordinador Administrativo

PARQUE AGRO TECNOLÓGICO XONOTLI, SA DE CV

RELACIÓN DE INMUEBLES AL 31 DE MARZO 2016

BIENES INMUEBLES	29,609,383.21
CONSTRUCCIONES EN PROCESO	12,814,666.42
Construcción de edificio de cafetería	4,381,672.21
Gerenciamiento, análisis, evaluación e integración	689,600.00
Construcción de línea eléctrica de alta tensión	1,344,616.57
Suministro e instalación de equipo y material.	609,077.52
Rack para charola de cultivo hidropoco de forraje.	93,336.00
invernadero 2500m cimiento de concreto armado INIF	316,621.27
Construcción aula usos múltiples 4.0 E.E.	956,635.71
Instalación Eléctrica para cribado en el PAT. 571	962,997.48
Const. tanque superficial para almacenamiento	1,705,617.54
Hab. e inst. de línea de riego por goteo 110 hect.	0.00
Instalación eléctrica para silos	1,019,723.82
Const. e Inst. de línea eléctrica para silos	523,687.45
suministro e inst. invernadero 2500 m con cimiento	211,080.85
CONSTRUCCIONES TERMINADAS	16,794,716.79
Construcc. red de agua potable alimentac cafeter	206,637.93
Construcc. acceso del conjunto educativo 1ra Etap	1,667,163.02
Construcc. estacionamiento conjunto educ 1ra etapa	1,777,020.30
Servicios de supervisión de obras relativas al Par	515,109.07
Const. de línea drenaje sanitario para módulo perm	661,215.73
Rehabilitación de viviendas	441,384.84
Trabajos de exploración en pozos	228,860.00
Rehabilitación de pozos (Ampliación)	445,337.25
Trabajos de adecuación de pozos en operación de Xo	214,439.65
Rehabilitación de pozos No. 12 y No. 21	1,703,413.55
Const. de plataformas en área de maniobras de bode	732,756.59
Rehabilitación de camino de acceso al pozo 1	228,017.46
Const. de andador peatonal de estacionam aulas 1	299,900.20
Const. de caseta de control de acceso Conjunto Edu	72,009.34
Const. de red eléctrica en media y baja tensión	535,959.54
Const. de alumbrado de áreas exteriores Centro Edu	188,667.97
Instalación de línea de riego por goteo.	529,842.28
Bodega de proceso intensivo de grano.	979,550.59
Sistema de riego por aspersión.	197,555.49
Sillos de media tensión 15 kv.	101,000.00
Infraestructura del centro de acopio de granos.	64,000.00
Construcción módulo de oficinas y baños.	42,061.33
Laboratorio de análisis de tierras y aguas.	29,663.20
Planta tratadora de aguas negras.	10,659.13
Servicio de suministro del CTO VIG 43180 e ins	172,143.00
Proy. tec. y ejecut. de sist. de riego por goteo	220,000.00
Malla ciclónica en el PATX.	191,942.25
Hab. e Inst. de línea de riego por goteo 110 Hecta	4,338,407.08


 Héctor Manuel León Gallegos
 Director general


 Martín Soto Rodríguez
 Coordinador Administrativo